



Manual del Portal ASQ para el Proveedor

¿Como completar ASQs en el Portal?

<https://providerservices.floridaearlylearning.com/>

Enlace al seminario web

<https://youtu.be/8janDFheTHk?feature=shared>

A screenshot of the "Provider Services Portal" login page. At the top left, there is a "Select Language" dropdown and a "Powered by Google Translate" link. Next to it is the "DIVISION OF Early Learning" logo with the tagline "LEARN EARLY. LEARN FOR LIFE." Below the logo is a "[Log On]" link. The main heading in the center is "WELCOME TO FLORIDA'S EARLY LEARNING PROVIDER SERVICES PORTAL". Below this is a blue bar labeled "Provider Services Logon". The login form is titled "Account Information" and contains two input fields: "User name (must be a valid email address)" and "Password". Both fields have placeholder text "Enter User Name" and "Enter Password" respectively. Below the user name field is a red error message: "The User name field is required." Below the password field is a red error message: "The Password field is required." To the right of the password field is a link: "Not yet registered? Click here to register a new provider account." At the bottom of the form is a blue "Log On" button. Below the button are two links: "Forgot my password" and "Change my password".

Completar los ASQs de manera oportuna es una parte muy importante de su contrato con la Coalición de Aprendizaje Temprano del Condado de Hillsborough.

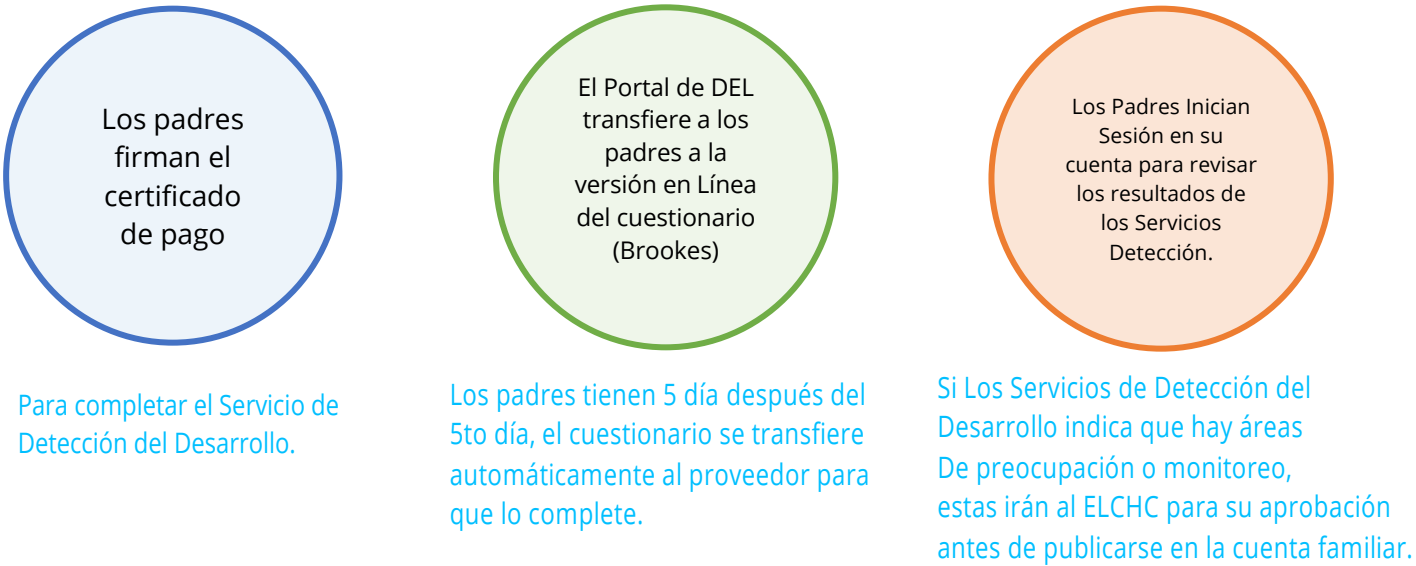
Tabla de Contenidos

Seminario web en video	1
Resumen del proceso en el portal DEL	3
Cuando las familias decidan completar la evaluación.	3
Cuando las familias optan por aplazar la evaluación.....	3
¿Cuándo necesitará un niño una evaluación del desarrollo?	4
Completar las evaluaciones del desarrollo como proveedor	4
¿Cómo verifico si necesito completar una evaluación del desarrollo?	5
Cola incompleta	6
Completar un ASQ.....	7
Completar un ASQ (Brookes View)	7-10
¿Cómo sabré que he terminado?	10
Visualización de los resultados de ASQ en el portal DEL	11
Consejos y recordatorios para la evaluación del desarrollo.....	12
Formas de realizar evaluaciones del desarrollo.....	12
Enlaces de videos instructivos.....	13
A quién contactar.	14

Resumen de Procesos en el Portal DEL

- Antes de firmar el certificado de pago para el Programa de Preparación Escolar (SR), los padres tendrán la opción de dar su consentimiento para los Servicios de Detección del Desarrollo (ASQ-3 y ASQ-SE).
- Después de firmar el certificado de pago, a los padres que dieron previamente su consentimiento para los Servicios de Detección se les ofrecerá la opción de declinar, completar o diferir los Servicios de Detección del Desarrollo.

Cuando Las Familias Optan por Completar los Servicios de Detección



Los padres firman el certificado de pago

Para completar el Servicio de Detección del Desarrollo.

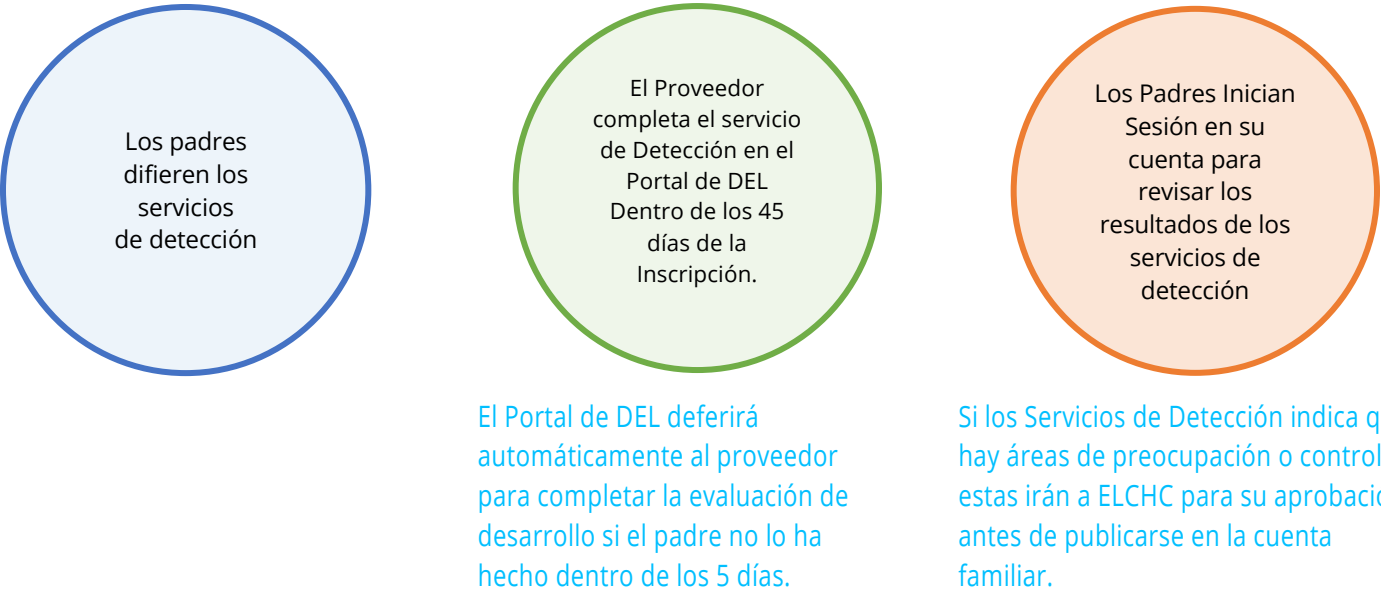
El Portal de DEL transfiere a los padres a la versión en Línea del cuestionario (Brookes)

Los padres tienen 5 días después del 5to día, el cuestionario se transfiere automáticamente al proveedor para que lo complete.

Los Padres Inician Sesión en su cuenta para revisar los resultados de los Servicios Detección.

Si Los Servicios de Detección del Desarrollo indica que hay áreas de preocupación o monitoreo, estas irán al ELCHC para su aprobación antes de publicarse en la cuenta familiar.

Cuando Las Familias Optan por Diferir los Servicios de Detección



Los padres difieren los servicios de detección

El Proveedor completa el servicio de Detección en el Portal de DEL Dentro de los 45 días de la Inscripción.

El Portal de DEL deferirá automáticamente al proveedor para completar la evaluación de desarrollo si el padre no lo ha hecho dentro de los 5 días.

Los Padres Inician Sesión en su cuenta para revisar los resultados de los servicios de detección

Si los Servicios de Detección indica que hay áreas de preocupación o control, estas irán a ELCHC para su aprobación antes de publicarse en la cuenta familiar.

¿Cuándo Necesitara un Niño/Niña Servicios de Detección del Desarrollo?

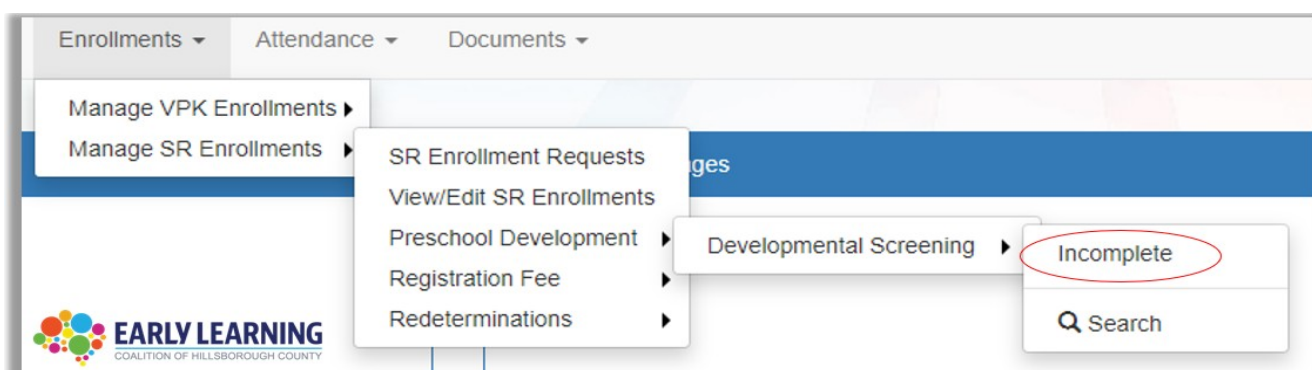
- Para una nueva Elegibilidad.
- Cuando los Padres, proveedores, o la Coalición consideran necesario una actualización de los Servicios de Detección del Desarrollo relacionados con preocupaciones.
- En la Re-determinación de los Servicios para Preparación Escolar (SR) (típicamente anual). **Regla general, si el niño esta rede-terminando los servicios, espere Servicios de Detección del Desarrollo.**
- Servicios de Detección del Desarrollo anuales ya no son requeridos durante el mes de nacimiento del niño.
- Servicios de Detección del Desarrollo, puede no ser necesarios para los niños recién inscritos. Los Servicios de Detección se desencadenan por la elegibilidad del niño, no por su inscripción.

Completando los Servicios de Detección del Desarrollo como Proveedor

- **No se le notificara**, cuando se le asigne un nuevo cuestionario ASQ en el portal.
- Verifique semanalmente el listado de los incompletos por si hay Servicios de Detección nuevos.
- Al inscribir un niño nuevo, es una buena práctica verificar inmediatamente si necesitara un ASQ.
- No necesita subir al sistema los ASQ en papel o imprimir los resultados para las familias.
- **Nota: Según el contrato de Preparación Escolar (SR), los proveedores son responsables de asegurarse que los Servicios de Detección se completen.**

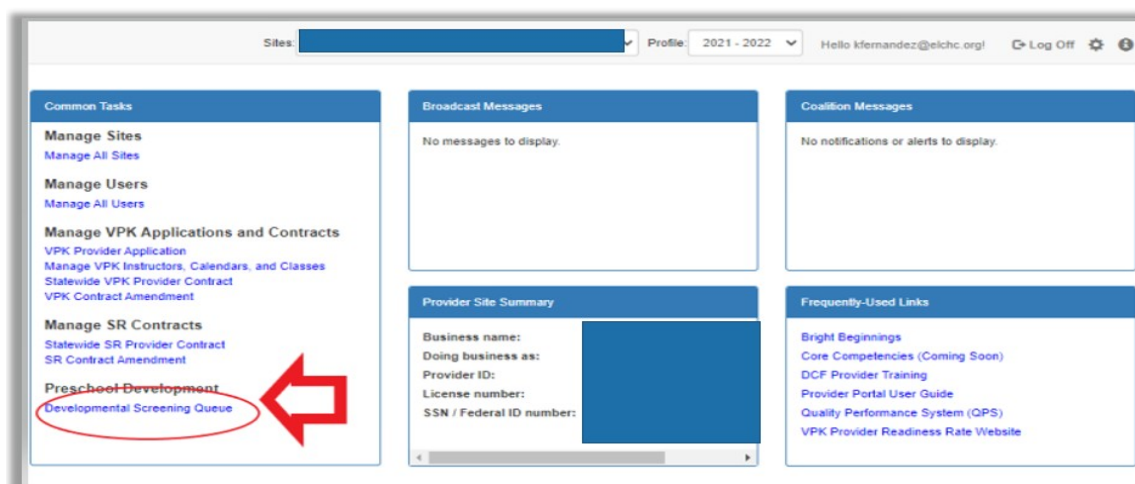
¿Como Verificar si Necesito Completar un Servicio de Detección del Desarrollo?

- Inicie sesión en el portal del proveedor DEL:
[Inicio de sesión de servicios del proveedor \(floridaearlylearning.com\)](https://floridaearlylearning.com)
- Siga el camino que se describe a continuación en el portal DEL y seleccione "Incompleto" para ir a su sección de cuestionarios incompletos.
- Es muy recomendable que revise la lista de incompletos **semanalmente** por cada Servicio de Detección nuevo.
- Los proveedores **NO SERAN NOTIFICADOS SI LOS PADRES DIFIEREN UN SERVICIO DE DETECCION.**



O

Alternativamente, puede acceder al listado de incompletos a través de este enlace en la página de inicio del proveedor DEL.



Listados de Incompletos

- En el listado de incompletos es donde va a encontrar todos los Servicios de Detección que han sido deferidos o asignados por el ELCHC.
- De nuevo, por favor revisar el listado de incompletos al menos semanalmente.**
- Recuerde, usted **no será notificado** si un ASQ nuevo le ha sido asignado en su listado de incompletos.

Preschool Developmental Screening Incomplete Queue

The page displays all outstanding screening request that need to be completed. Selecting Child ID takes you to the child's Screening History. Selecting Screening ID takes you to the child's screening information. Selecting the Vendor link takes you vendor's complete the questionnaires.

[Click Here For Filtering Tips](#)

Show entries

[Clear All Filters](#) [Export](#) Search:

Child ID	Child Name	DOB	Assigned Counselor	Provider ID	Provider Name	Screening ID	Request Date	Enrollment Actual Start Date	Due Date	Days Until Due	Questionnaire	Enter Screening
Filter	<input type="text" value="N"/>	Filter	Filter	Filter	Filter	Filter	Filter	Filter	Filter	Filter	Filter	
							03/02/2022	03/03/2022	04/16/2022	9	ASQ-3	English Spanish
							03/02/2022	03/03/2022	04/16/2022	9	ASQ-3	English Spanish
							03/15/2022	03/20/2022	05/03/2022	26	ASQ-3 & ASQ-SE2	English Spanish
							03/15/2022	03/20/2022	05/03/2022	26	ASQ-3 & ASQ-SE2	English Spanish

- Tome nota de las columnas con la fecha de vencimiento y el número de días hasta la fecha de vencimiento proyectada.
- La columna "días hasta el vencimiento" aparecerá con color (verde, amarillo o rojo).
- Nota: Esta es su notificación de los numero de días que quedan hasta que venza el ASQ. La columna "días hasta el vencimiento" es un campo dinámico y se restablecerá a 45 días en el momento del primer día de asistencia del niño.

Due Date	Days Until Due	Questionnaire
Filter	Filter	Filter
01/11/2023	35	ASQ-3

Due Date	Days Until Due	Questionnaire
Filter	Filter	Filter
12/10/2022	3	ASQ-3 & ASQ:SE-2

Due Date	Days Until Due	Questionnaire
Filter	Filter	Filter
12/02/2022	-5	ASQ-3 & ASQ:SE-2

Completando un ASQ

- Para empezar el proceso de Servicios de Detección, vaya a su listado de incompletos y localice el niño al que le va a iniciar los servicios de Detección.
- **La columna “del cuestionario” le dirá si un niño tiene solo un ASQ-3 o tanto un ASQ-3 y un ASQ-SE.**
- Seleccione el lenguaje en el que quiere completar el ASQ. Después se le redirigirá a la página web de Brookes.

Due Date	Days Until Due	Questionnaire	Enter Screening
Filter	Filter	Filter	
12/18/2021	12	ASQ-3 & ASQ-SE2	English Spanish

*****NOTA:** Las familias pueden ver las notas y comentarios que usted incluya en los Servicios de Detección ***

Completando un ASQ (Vista en Brooks)

- Después de seleccionar “Iniciar Servicios de Detección” el sitio web redirigirá al sitio web de Brookes.
- El cumpleaños del niño es preseleccionado.
- Si el niño fue prematuro, se deben ingresar las semanas de prematuro.
Nota: si no nació prematuro, ingrese “0” para “0” semanas.
- Ingrese la fecha(s) de Servicios de Detección.
- Haga clic en enviar.

Ages & Stages Questionnaires

Hillsborough Test
999-999-9999
nilesh.amin@oel.myflorida.com
456 Main Street
Hillsborough, Florida 99999

Child Date of Birth
Format: yyyy-mm-dd
2018-11-05

Weeks Premature
(put "0" if not premature)
0

For ASQ-3™ English
Screening Date
☒ I am screening my child today (2021-03-28)
☐ I screened my child and am entering in the responses to a previous screening

For ASQ-SE-2™ English
Screening Date
☒ I am screening my child today (2021-03-28)
☐ I screened my child and am entering in the responses to a previous screening

I have read the provided information about the Ages & Stages questionnaires, and I wish to have my child participate in the questionnaire about my child's development and promptly submit the completed questionnaire through this Family completion system.

Note: By clicking "Submit", you are agreeing to both our [Family Access End User License Agreement](#) and any other consent on this page.

Submit

Completando un ASQ (Vista en Brookes) (Continuación...)

- Las evaluaciones ASQ-3 y ASQ-SE en blanco se pueden imprimir usando estos enlaces si el evaluador prefiere completarlas en papel.
Las respuestas deben transferirse al portal regresando al listado de incompletos.
- Los proveedores o padres no tienen que subir o enviar las formas en papel de los cuestionarios.
- Todas las respuestas se deben ingresar en la página web de Brookes.
- Tip –Profesional: Incluya los documentos en papel del ASQ-3 y ASQ-SE en su paquete de inscripción para que los padres lo completen (opcional).
- La información de la familia se completará utilizando su perfil DEL. No es necesario realizar cambios en esta información.
- Utilice el menú desplegable para seleccionar su relación con el niño.
- Si tiene correo electrónico, ingréselo en el espacio proporcionado.
- Haga “siguiente” en siguiente para iniciar el ASQ

Stages & Stages Questionnaires®

Hillsborough Test
999-999-9999
niles.amin@oel.myflorida.com
456 Main Street
Hillsborough, Florida 99999

ASQ-3™ English

Based on the information you have entered for your child, we recommend using the

You may [print out the recommended questionnaire and return to this site to enter](#) results.
Note: You may need to [download Adobe Reader](#) to view this questionnaire.

ASQ:SE-2™ English

Based on the information you have entered for your child, we recommend using the

You may [print out the recommended questionnaire and return to this site to enter](#) results.
Note: You may need to [download Adobe Reader](#) to view this questionnaire.

We recommend you try each activity on the questionnaire with your child before making any decisions for you and your child. Make sure your child is rested and fed.

Enter your results



ELC of Hillsborough County
813-515-2340
nmetsker@elchc.org
6302 E. Martin Luther King, Jr. Blvd
Suite 100
Tampa, Florida 33619

ASQ:SE-2™ English

Please provide the following information. When you have completed this section, click on the "Next" button to enter your questionnaire results.

* Child Address 1*

* Child Zip/Postal Code*

* Child Gender*

☒ Male ☐ Female

* Child Phone*

Your Information

Note: all fields with a red asterisk are required

* Your First Name*

* Your Last Name*

* Your Relationship to the Child*

* Your Address 1*

* Your City*

* Your State/Province*

* Your Zip/Postal Code*

* Your Country*

* Your Phone*

* Your Email*

Your email address may be used by the program to contact you regarding the screening.

☐ I do not have an email address.

☐ I do not have an email address.

Completando un ASQ (Vista en Brooks) (Continuación...)

ASQ Ages & Stages Questionnaires®

ASQ-3 English 30 Month
Bryan II, Lady

Screening Date: 2021-03-28
Child Date of Birth: 2018-11-05

On the following pages are questions about activities children may do. Your child may have already done some of the activities described here, and there may be some your child has not begun doing yet. For each item, please fill in the circle that indicates whether your child is doing the activity regularly, sometimes, or not yet. Please attempt to answer each question. Click the button at the bottom of the page to submit the questionnaire.

Communication Gross Motor Fine Motor Problem Solving Personal-Social Overall

1. If you point to a picture of a ball (kitty, cup, hat, etc.) and ask your child, "What is this?" does your child correctly *name* at least one picture?

☐ Yes
☐ Sometimes
☐ Not yet
☐ Response missing

2. Without your giving him clues by pointing or using gestures, can your child carry out at least *three* of these kinds of directions?

☐ a. "Put the toy on the table."
☐ b. "Close the door."
☐ c. "Bring me a towel."
☐ d. "Find your coat."
☐ e. "Take my hand."
☐ f. "Get your book."

☐ Yes
☐ Sometimes
☐ Not yet
☐ Response missing

3. When you ask your child to point to her nose, eyes, hair, feet, ears, and so forth, does she correctly point to at least *seven* body parts? (*She can point to parts of herself, you, or a doll. Mark "sometimes" if she correctly points to at least three different body parts.*)

☐ Yes
☐ Sometimes
☐ Not yet
☐ Response missing

Una vez que una persona comienza a ingresar los resultados, debe proceder a través de los ASQ-3 y ASQ-SE.

ome - Early Learn... Admin Login Welcome / Early Le... SR FCCH Program... Center Obs

ASQ Ages & Stages Questionnaires®

beta.asqonline.com says
You will not be able to alter your answers after you submit this questionnaire.
Do you want to submit this questionnaire?

9. Do you have any concerns about your child's behavior? If yes, explain:

☐ Yes
☒ No
☐ Response missing

10. Does anything about your child worry you? If yes, explain:

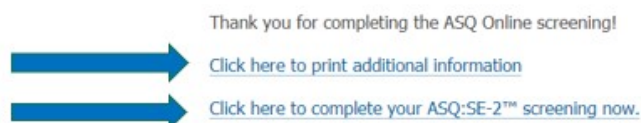
☐ Yes
☒ No
☐ Response missing

Después de responder a todos los resultados de ASQ-3, una ventana emergente confirmará que la persona que ingresa los resultados desea enviarlos. Sin embargo, ¡no hemos terminado!

Completando un ASQ (Vista en Brooks) (Continuación...)

Recuerde Completar los DOS el ASQ-3 y el ASQ-SE!

- La mayoría de las veces un ASQ-SE será requerido después de completar el ASQ-3. Información adicional aparecerá en una ventana diferente con actividades para apoyar el desarrollo del niño.
- Para completar el ASQ-SE, haga clic en el segundo link.
- Si un servicio de detección incluye un ASQ-SE y no se completa, todo el cuestionario quedara en el status de “incompleto”.



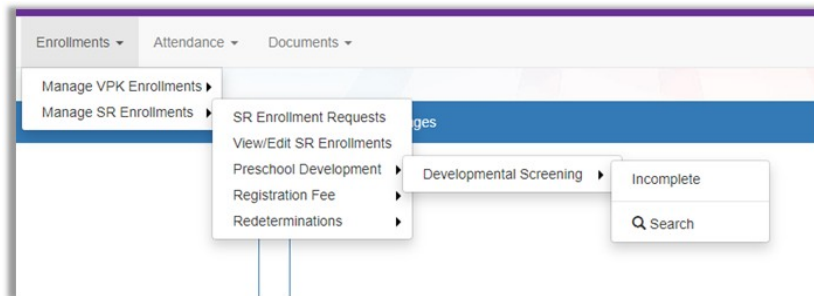
“Como se si ya terminé?”

- Cuando la confirmación aparece con solo una opción de link, el evaluador puede salir de la ventana.
- Si hay dos links, el ASQ-SE está incompleto y se debe completar



Revisando los Resultados del ASQ en el Portal de DEL

- En el portal DEL, siga la ruta [Manage SR Enrollments – Preschool Development – Developmental Screening – Search](#)
- El estatus del ASQ aparecerá como Aprobado (Approved) o En Revisión (Under Review).
- Seleccione “Screening ID” para ver los resultados.



Preschool Developmental Screening Search Results

This page displays the screening results returned by the search filters selected. Selecting Household ID takes you to the child's household dashboard. Selecting Child ID takes you to the child's Screening History. Selecting Screening ID takes you to the child's screening information.

Click Here For Filtering Tips

Show 10 entries

Clear All Filters Export Search

Child ID	Child Name	DOB	Provider ID	Provider Name	Screening ID	Request Date	Screener	Status	Status Change Date	Questionnaire
Filter	Filter	Filter	Filter	Filter	Filter	Filter	Filter	Filter	Filter	Filter
[Redacted]	[Redacted]	[Redacted]	[Redacted]	[Redacted]	135	03/28/2021	Family	Approved	03/28/2021	ASQ 3 & ASQ SE2

Showing 1 to 1 of 1 entries

Previous 1 Next

- La página de resultados de los servicios de detección (Screening Page) mostrara en el monitor un ejemplo similar al de abajo.
- Nota: Resultados con Inquietudes, Monitoreos o comentarios irán a la Coalición para revisión antes de ser publicados.

Screening Result for [Redacted] Household [Redacted]

View Screening History View Screening Notes Add Screening Notes

Screening Info

Status: Approved
Screener: [Redacted]
Provider: [Redacted]

Request Date: 6/17/2021
Completed Date: 6/15/2021

IQ-3 Screening Result

Item	Cutoff 1	Cutoff 2	Score	Results
Communication	21.00	34.32	0.00	Concern
Motor	39.89	47.85	55.00	Typical
Adler	36.05	44.39	15.00	Concern
Self-Behavior	28.84	38.54	10.00	Concern
Adler - Social	33.36	42.70	0.00	Concern

ASQ:3 Screening Result

Domain	Cutoff 1	Cutoff 2	Score	Results
Social-Emotional	65.00	50.00	65.00	Concern

IQ-3 Overall Responses

Question	Answer	Comment
Does your child have any health problems?	Yes	
Does your child have any behavior problems?	Yes	
Does your child have any social problems?	Yes	
Does your child have any other problems?	Yes	

Consejos y Recordatorios Para Los Servicios De Detección del Desarrollo

- Los resultados son más precisos cuando la familia hace parte del proceso.
- A Los cuestionarios ASQ son asignados también a Head Start y estudiantes de medio tiempo.
- La cuenta regresiva de 45 días para completar el cuestionario empieza el primer día de la inscripción del niño (Esto incluye los 5 días que tiene el padre para completar el cuestionario).
- Puede haber algunas situaciones en las que el niño no haya empezado a asistir a su programa, aun así, el cuestionario aparecerá en su listado de incompletos. La cuenta regresiva de 45 días se puede reiniciar al ir a la asistencia al programa SR (SR attendance). Marque el primer día de asistencia del niño y después dele clic en guardar.
- Termine las inscripciones en el portal de DEL para niños que hayan confirmado que ya no van a asistir a su programa. De esta manera se cancelará el cuestionario correspondiente.

Maneras de Llevar a Cabo Los Servicios de Detección del Desarrollo

Además de imprimir copias del ASQ para que sea completado por las familias usted debe:

- Incluir los ASQs en el proceso de orientación para niños nuevos. Anime a las familias nuevas a ingresar a su portal y completar los servicios de detección.
- Lea las preguntas a las familias e ingrese sus respuestas. Esto es útil para niños nuevos o tímidos.
- Haga que las familias usen su computadora para completar los cuestionarios de su parte. Hay una opción para ingresar la “relación con el niño” como madre, padre, tutor, etc.
- Responda algunas preguntas y deje otras para que la familia las responda. El

ASQ-SE tiene algunas preguntas que pueden ser más fáciles de contestar para la familia. De acuerdo al Contrato de SR (Programa de Preparación Escolar), el proveedor es en última instancia el responsable de completar y enviar el ASQ y el ASQ-SE y debe cumplir con su finalización, incluso si los padres no desean proveer información para completar los servicios de detección.

Enlaces de Videos Instructivos

Cómo Completar y Enviar las Evaluaciones:

<https://www.youtube.com/watch?v=vhVRhfs5pjU>

Cómo Agregar y Ver Notas de Proyección:

https://www.youtube.com/watch?v=v0cT_0sbt6U

Cómo Buscar Registros de Detección:

<https://www.youtube.com/watch?v=2OAomM-XXP8>

A Quién Contactar

Contactar **screening.assessments@elchc.org** para:

- ASQs para niños que nunca asistieron a su programa
- ASQs para niños que no van a seguir asistiendo al programa
- Dificultades con el portal de DEL
- Consultas familiares sobre el ASQ
- ASQ Corrective Action Plans (CAPs)

Contacte a su especialista regional de Servicios de Detección para:

- Inquietudes acerca del desarrollo del niño
- Inquietudes acerca del comportamiento del niño
- Peticiones para completar un cuestionario
- Preguntas sobre servicios/apoyos (ChildFind, Early Steps, etc)

Preguntas Generales - **screening.assessments@elchc.org**